

DESCARGAR E IMPRIMIR FORMULARIOS EN LÍNEA

BID RETIREE SELF-SERVICES

Guía de uso para Mac/Apple




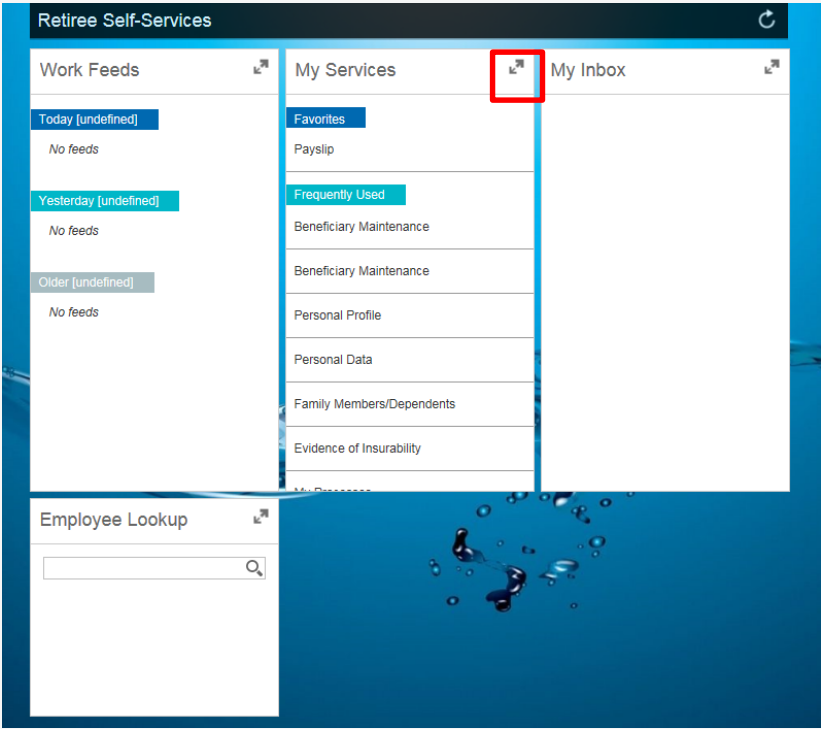

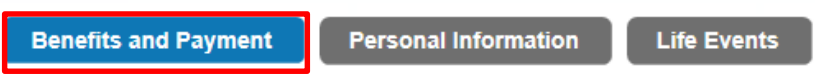
Objetivo

- ✓ Descargar e imprimir los formularios en línea disponibles en el Retiree Self-Services.

Nota

Favor no guardar formularios en su computadora para su uso posterior. Estos se actualizan constantemente, por lo que la manera de asegurar el uso de la última versión es descargar los formularios en línea cada vez que se necesiten.

DESCARGAR E IMPRIMIR FORMULARIOS EN LÍNEA

Instrucción	Vista
1) Ir a “My Services” y hacer clic en  .	
2) Hacer clic en  .	

DESCARGAR E IMPRIMIR FORMULARIOS EN LÍNEA

Instrucción	Vista														
<p>3) Ir a "Forms and Documentation" y hacer clic en el documento deseado.</p> <p><i>(Si lo desea, puede hacer clic sobre la estrella ★ para salvar el acceso a "Forms and Documentation" entre sus Favoritos. Los Favoritos son listados en la página principal de su Retiree Self-Service, bajo "My Services".)</i></p>	 <p>The screenshot shows a web interface titled "Forms and Documentation". It contains a list of documents, each with a star icon to its right. The documents listed are: Cigna, Retirement Plans, Summary Plan Description, Retiree Life Insurance Beneficiaries, Pension Plan Designation of Beneficiaries (SRP-EN), and Pension Plan Designation of. The document "Retiree Life Insurance Beneficiaries" is highlighted with a red rectangular box.</p> <table border="1"><thead><tr><th>Document Title</th><th>Star Icon</th></tr></thead><tbody><tr><td>Cigna</td><td>★</td></tr><tr><td>Retirement Plans</td><td>★</td></tr><tr><td>Summary Plan Description</td><td>★</td></tr><tr><td>Retiree Life Insurance Beneficiaries</td><td>★</td></tr><tr><td>Pension Plan Designation of Beneficiaries (SRP-EN)</td><td>★</td></tr><tr><td>Pension Plan Designation of</td><td>★</td></tr></tbody></table>	Document Title	Star Icon	Cigna	★	Retirement Plans	★	Summary Plan Description	★	Retiree Life Insurance Beneficiaries	★	Pension Plan Designation of Beneficiaries (SRP-EN)	★	Pension Plan Designation of	★
Document Title	Star Icon														
Cigna	★														
Retirement Plans	★														
Summary Plan Description	★														
Retiree Life Insurance Beneficiaries	★														
Pension Plan Designation of Beneficiaries (SRP-EN)	★														
Pension Plan Designation of	★														


DESCARGAR E IMPRIMIR FORMULARIOS EN LÍNEA


Instrucción

4) Siga las instrucciones según la alternativa que corresponda.

Alternativa A: Si tiene Adobe (PDF) instalado en su computador:

A.1) Hacer clic en los campos a llenar y completarlos online.

A.2) Seleccione  para guardar el recibo en su máquina.

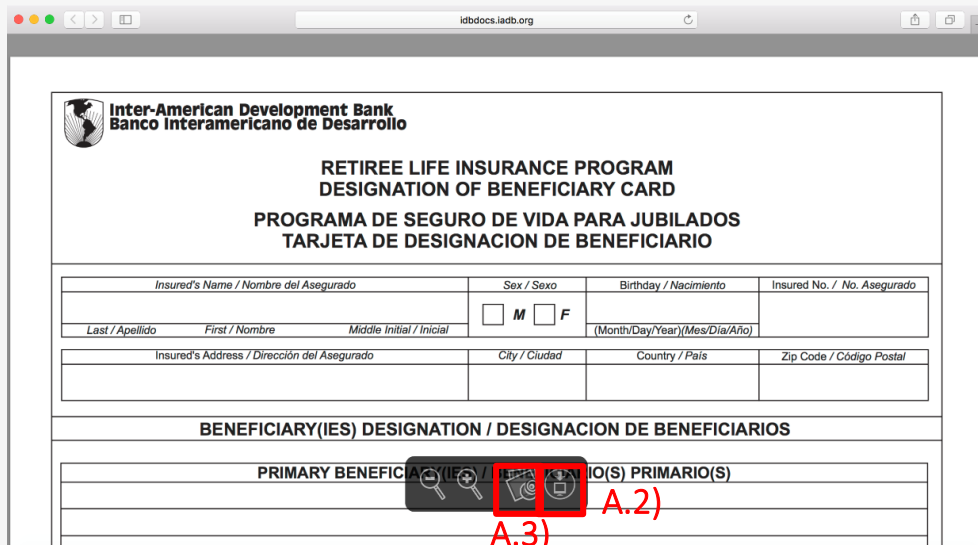
A.3) Seleccione  para abrir e imprimir el documento en Preview.

A.4) Revisar y firmar.

A.5) Enviar formulario firmado a la oficina de Plan de Retiro del BID 1300 New York Ave NW, Washington, DC 20577, Mail Stop E 407.

Opcional: adicionalmente puede escanear el formulario firmado y enviarlo a VPF/SRP@iadb.org, avisando a la Oficina de Retiro que se ha enviado por correo físico el documento que se adjunta.

Vista



Inter-American Development Bank
Banco Interamericano de Desarrollo

RETIREE LIFE INSURANCE PROGRAM
DESIGNATION OF BENEFICIARY CARD
PROGRAMA DE SEGURO DE VIDA PARA JUBILADOS
TARJETA DE DESIGNACION DE BENEFICIARIO

Insured's Name / Nombre del Asegurado		Sex / Sexo	Birthday / Nacimiento	Insured No. / No. Asegurado
Last / Apellido First / Nombre Middle Initial / Inicial		<input type="checkbox"/> M <input type="checkbox"/> F	(Month/Day/Year) (Mes/Día/Año)	
Insured's Address / Dirección del Asegurado		City / Ciudad	Country / País	Zip Code / Código Postal

BENEFICIARY(IES) DESIGNATION / DESIGNACION DE BENEFICIARIOS

PRIMARY BENEFICIARY(IES) / BENEFICARIO(S) PRIMARIO(S)	
NAME / NOMBRE	RELATIONSHIP / RELACION

A.2) A.3)

DESCARGAR E IMPRIMIR FORMULARIOS EN LÍNEA

Instrucción

Alternativa B: Si no tiene Adobe instalado en su computador (Si lo desea puede descargar Adobe aquí: <https://get.adobe.com/reader/>. Si no puede hacer clic sobre ellos y escribir, no tiene instalado el programa):

B.1) Una pantalla aparte aparecerá demostrando el documento. Hacer clic en **File**.

B.2) Seleccione **Print...**

B.3) Llenar, revisar y firmar.

B.4) Enviar formulario firmado a la oficina de Plan de Retiro del BID 1300 New York Ave NW, Washington, DC 20577, Mail Stop E 407.

Opcional: adicionalmente puede escanear el formulario firmado y enviarlo a VPF/SRP@iadb.org, avisando a la Oficina de Retiro que se ha enviado por correo físico el documento que se adjunta.


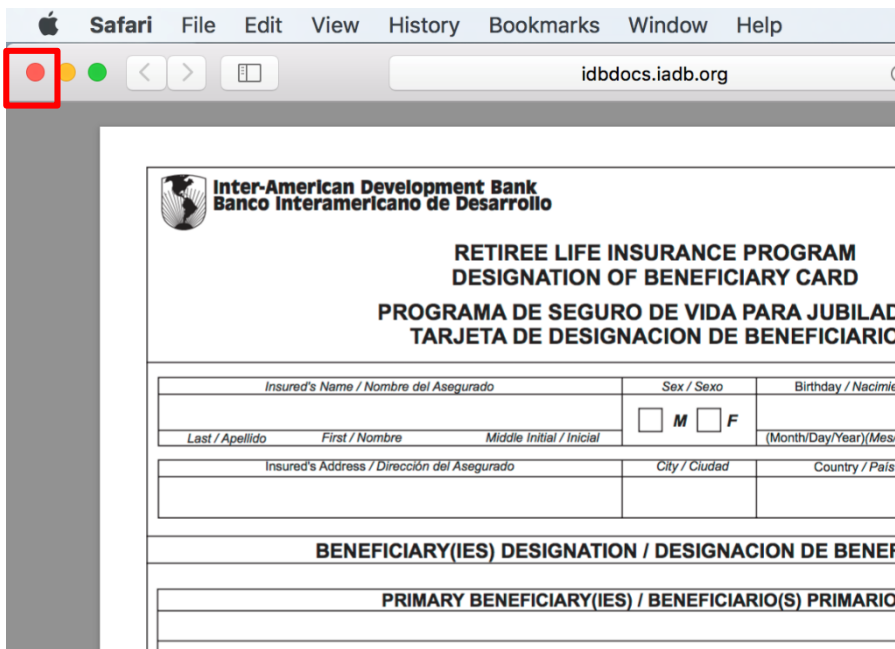
Vista

The screenshot shows the Adobe Reader application window. The title bar indicates the file is '2.Jrz0f-RETIREE_LIFE_INSURANCE_PROGRAM_-_DESIGNATION_OF_BENEFICIARY_CARD_'. The 'File' menu is open, showing options like 'New from Clipboard', 'Open...', 'Open Recent', 'Close Window', 'Close Selected PDF Document', 'Save...', 'Duplicate', 'Rename...', 'Move To...', 'Export...', 'Export as PDF...', 'Revert To', 'Enter Password...', 'Import from Camera...', 'Import from Scanner...', 'Take Screenshot', and 'Print...'. The 'Print...' option is highlighted at the bottom of the menu. The document content is a form titled 'Inter-American Development Bank / Banco Interamericano de Desarrollo' and 'RETIREE LIFE INSURANCE PROGRAM / DESIGNATION OF BENEFICIARY CARD'. The form includes fields for 'Insured's Name / Nombre del Asegurado', 'Sex / Sexo', 'Birthday / Nacimiento', 'Insured's Address / Dirección del Asegurado', 'City / Ciudad', and 'Country / País'. The form is currently blank.

B.1)

B.2)

DESCARGAR E IMPRIMIR FORMULARIOS EN LÍNEA

Instrucción	Vista
<p>5) Hacer clic en  para cerrar el formulario.</p>	

¿Necesita ayuda para acceder y navegar en su Retiree Self-Services?

Más tutoriales y guías de uso en:

www.iadb.org/RetireeSelfServices

Browsers recomendados:

Internet Explorer para PC/Windows

Safari para Mac/Apple

